

ROMARIN - ECRU







3220-01



Gracieux, aériens, naturels, à la légèreté et douceur incomparables, ces étoffes en lin nous emportent dans un tourbillon de légèreté, disponibles en simple et double largeur. Produit en Europe, ce lin est certifié Masters of Linen et Oeko-tex Standard 100. Deux labels qui garantissent la qualité et la traçabilité de ces fibres naturelles, respectueuses de l'environnement.

Collection	100% NATUREL
Marque	LELIEVRE

FICHE TECHNIQUE

Composition	Lin 100%
Largeur	305 cm
Coupe au raccord	Non
Raccord vertical	9 cm
Raccord sauté	Non
Entretien	   
Utilisations	 
Poids ML	1 535 g

LELIEVRE

PARIS



ROMARIN - ECRU

3220-01

